



SPORT CAM BLUE

Manuale Utente

**SPORT
CAM
BLUE**



Link Supporto

INDICE

Avvertenze	pag.3
Funzioni	pag.3
Operazioni Preliminari	pag.4
Primo Avvio	pag.5
Accessori	pag.6
Caratteristiche Tecniche	pag.7
Dichiarazione di Conformità.....	pag.8


SPORT CAM BLUE

Warning

1. Si tratta di un prodotto di alta precisione.
2. Non esporre l'unità a oggetti magnetici forti, come magneti e motore elettrico. Evitare le forti onde radio. Forti campi magnetici possono causare la rottura.
3. Non lasciare mai i prodotti esposti ad alte temperature e luce diretta del sole.
4. Non posizionare Micro SD card in prossimità di oggetti magnetici forti per evitare la perdita di dati.
5. In caso di surriscaldamento, fumo o odore sgradevole in fase di ricarica, scollegare immediatamente il dispositivo per evitare il rischio di incendi.
6. Mentre è in carica, tenere il prodotto fuori dalla portata dei bambini.
7. Tenere il dispositivo in luoghi freschi, asciutti e a prova di polvere.

Preface

Questo prodotto è un dispositivo di registrazione video ad alta definizione con una varietà di funzionalità leader del settore tra cui la registrazione video digitale, foto, la registrazione audio, display video e la batteria rimovibile, che lo rende perfetto per la registrazione dei dati del veicolo, ripresa fotografica, sport all'aria aperta, sicurezza domestica, in acque profonde, ecc, consente di filmare in qualsiasi luogo e momento.



Product Features

- > Un involucro resistente all'acqua che permette di filmare ovunque; Impermeabile fino a 30 metri sotto l'acqua
- > Schermo ad alta definizione che consente di visualizzare e riprodurre affascinanti video
- > Batteria rimovibile che è facile da sostituire e prolunga la vita utile della fotocamera
- > La registrazione del video durante la carica
- > Registrazione video con batteria
- > Obiettivo grandangolare 170° HD da 12 megapixel
- > Uscita HDMI HD
- > Web camera
- > Schede di memoria di sostegno fino a 32GB
- > formati di registrazione video multiple: 1080P 720P WVGA
- > Registrati in formato MOV



SPORT CAM BLUE

1. Inserimento Micro SD Card

Nota: Formattarla sul computer prima dell'uso. Ed eseguire una formattazione dalla telecamera per un corretto funzionamento.

2. Inserimento e Rimozione Batteria

Premere sul coperchio della batteria per aprirlo.

Installare correttamente la batteria nella fotocamera come indicato dalla +/- simboli e direzione delle frecce indicate sulla batteria fino a quando è in posizione.

Indicatore della batteria: Si prega di fare riferimento al diagramma.

Rimuovere la batteria: Aprire tappo e tirare la batteria fuori.

3. Ricarica

La ricarica può essere fatta con collegamento al computer o un alimentatore.

Anche da veicolo collegandolo al caricabatteria per auto.




La telecamera può registrare video durante la carica (passare alla modalità montata su veicolo in "Menu")

La carica può essere fatta anche quando è spento.

4. Accensione Spegnimento

Tenere premuto l'interruttore di alimentazione sui 3 secondi per accendere, spegnere il dispositivo ON / OFF.

5. Mode Switching




Passare da una registrazione video  / foto ripresa  / riproduzione  / menu premendo il tasto "Power On-Off".

Modalità di registrazione, mentre fotografico modalità di scatto. I simboli vengono visualizzati sulla parte superiore dello schermo. Si riferisce alla funzione di riproduzione video, e l'ultimo è impostazioni di sistema.




6. Primo Utilizzo

1. Registrazione video

Passa alla modalità di registrazione e ci sarà un'icona  nell'angolo in alto a sinistra dello schermo. Premere OK per avviare la registrazione e l'icona  nell'angolo in alto a sinistra inizierà a lampeggiare. Premere il tasto "OK" se si vuole fermare  e l'icona scompare.

2. Foto riprese e impostazioni

Accendere la fotocamera e premere il tasto "Mode" per selezionare "Foto riprese Mode",  ci sarà un'icona nell'angolo in alto a sinistra dello schermo e la fotocamera è in modalità servizio fotografico. Premere il tasto "OK" per scattare foto.

Modello di ripresa: Singolo colpo / Autoscatto (2s / 5s / 10s) / Scatto continuo



3. File di archiviazione e riproduzione

Dopo aver finito la registrazione, utilizzare un cavo USB per esportare i video su un computer per riprodurre. Oppure si può prendere la scheda Micro SD fuori e accedere ai dati di immagine con un lettore di schede.

Picture of Accessory

				
Waterproof case	bicycle stand	base 1	base 2	clip
				
Fixed base	switch support 1	switch support 2	switch support 3	adapter
				
Helmet base	bandage	ribbon	3M adhesive tape	wire rope
				
Data wire	charger	manual	wiper	

SPORT CAM BLUE



Optional accessory



Car bracket



HDMI outlet line



waist bandage



car charger

SPORT CAM BLUE

Liquid Crystal Display (LCD)	1.5LTPS
Lens	170°A+ HD wide-angle lens
Language Options	English / German / French / Spanish / Italian
	Portuguese / Chinese Traditional / Chinese Simplified / Japanese / Russian
Resolution of Videos Recorded	080P (1920*1080) 30FPS 720P (1280*720) 60FPS VGA (848*480) 60FPS QVGA (640*480) 60FPS
Video Format	MOV
Compressed Format of Videos	H.264
Resolution of Photos	12M / 8M / 5M
Storage	Micro SD
Shooting Mode	Single Shot / Self-timer (2s / 5s / 10s / Continuous Shooting
Frequency of Optical Source	50Hz / 60Hz
USB Interface	USB2.0
Power Source Interface	5V1A
Battery Capacity	900MAH
Power Dissipation	400mA@4.2V
Recording Time	1080P/ About 70 minutes
Charging Time	About 3hours
Operating System (OS)	Windows XP/VistaorAbove/Win7/Mac os
Dimension	59.27*41.13*29.28

ATTENZIONE

**è vietato qualsiasi utilizzo contrario
alle vigenti norme di legge.**



DICHIARAZIONE DI CONFORMITA' UE UE DECLARATION OF CONFORMITY



Noi importatori: **Skynet Italia S.r.l.**

We importers:

Indirizzo: Via del Crociale, 6 – Fiorano Modenese (MO) – Italia

Address:

dichiariamo che l'oggetto della dichiarazione è il prodotto: **Telecamera per Videosorveglianza**

*Declares that the Object of the declaration is the product: **Camera for Videosurveillance***

Modello: *Model:* **SPORT CAM BLUE**

Funzione specifica: **Telecamera per Videosorveglianza**

Specific function: **Camera for Videosurveillance**

È conforme ai requisiti essenziali della Direttiva Comunitaria **RED 2014/53/UE**
EMC 2014/30/UE, **LVD 2014/35/UE** e **ROHS 2011/65/UE** applicabili al prodotto.
Inoltre, l'oggetto della dichiarazione di cui sopra, è conforme alle pertinenti
normative di armonizzazione dell'Unione:

*Conforms to essential requirement according to ECC Directive **RED 2014/53/UE**
EMC 2014/30/UE, **LVD 2014/35/UE**, **ROHS 2011/65/UE** applicable to this product.
In addition, the object of the declaration described above, is in conformity with
the relevant Union harmonisation legislation:*

EN 50130-4, EN 61000-6-3, EN 61000-3-2,
EN 60950, EN 62311, EN 62233, EN 50364,
EN 50581

La presente dichiarazione di conformità è rilasciata sotto responsabilità esclusiva
dell'importatore.

*This declaration of conformity is issued under the sole responsibility of the
importers.*

Informazioni supplementari:

Additional information: